

# Come chiedere il bonus 600 euro all'Inps. La guida passo passo



*L'Inps rende disponibile una guida illustrata per richiedere il bonus dei 600 euro. Ecco tutti gli step da seguire.*

Come noto, è possibile richiedere il bonus di 600 euro all'Inps, compilando la richiesta online sul sito a partire dal primo aprile 2020.

In questo articolo ti mostro passo passo come fare per ottenere il bonus.

Attenzione! Puoi richiedere all'Inps il bonus di 600 euro solo se rientri in una di queste categorie di professionisti:

- Professionisti con partita IVA attiva al 23 febbraio 2020 e iscritti a gestione separata Inps (non titolari di un trattamento pensionistico diretto e privi di altre forme di previdenza obbligatoria) e lavoratori con rapporto di collaborazione coordinata e continuativa;
- Lavoratori autonomi iscritti alla Gestione speciali dell'AGO;
- Lavoratori del turismo e degli stabilimenti termali;
- Lavoratori agricoli operai a tempo determinato;
- Lavoratori dello spettacolo iscritti al Fondo pensioni dei lavoratori dello spettacolo.

Non possono fare richiesta all'INPS i professionisti **iscritti alle Casse professionali** (ingegneri, architetti, avvocati, ecc.), che devono seguire altre strade.

Le indennità per le diverse categorie di lavoratori già elencate non sono tra esse cumulabili e non sono riconosciute ai percettori di reddito di cittadinanza. L'indennità non è soggetta ad imposizione fiscale.

## Come richiedere il bonus di 600 euro all'Inps, guida passo passo

Puoi richiedere il bonus accedendo al portale dell'Inps, a partire dal 1 aprile 2020.

Puoi accedere usando Codice Fiscale e credenziali SPID o PIN Inps o CNS o Carta di identità elettronica 3.0. Se ha nessuna di queste credenziali, è possibile richiedere il PINonline tramite il portale INPS.

Il servizio Richiesta PIN online è accessibile digitando la parola chiave "*PIN*" nel motore di ricerca del portale.

### Bonus 600 euro: passo 1

Dalla Home del portale INPS, seleziona il riquadro «Indennità 600 euro».



## Bonus 600 euro: passo 2

Inserisci quindi nella maschera qui indicata il tuo Codice fiscale e gli 8 caratteri del tuo PIN o le credenziali SPID o CNS o della Cie.

**Autenticazione**

**PIN** SPID CIE CNS

Codice Fiscale

PIN

Accedi

Per l'accesso ai servizi online INPS è necessario avere un PIN rilasciato dall'Istituto, o una identità SPID almeno di livello 2, o una Carta di identità elettronica 3.0 (CIE), o una Carta Nazionale dei Servizi (CNS).

[Istruzioni per l'accesso](#)

[Hai smarrito il tuo PIN?](#)

[Richiedi e gestisci il tuo PIN](#)

Clicca su **“AVANTI”**.

## Bonus 600 euro: passo 3

Nel Menu a sinistra, clicca su **“Indennità COVID-19”** e poi sulla voce **“Invio domanda”**.

Clicca su **“AVANTI”**.

**◀ Sportello Virtuale per i servizi di Informazione e Richiesta di Prestazioni ▶**

**Servizi Online**



▼ **Indennità COVID-19**

- [Informazioni](#)
- [Invio domanda](#)

**Altri servizi**

**Uscita**

**Contatti**  
Per segnalare malfunzionamenti e anomalie del servizio rivolgersi a:

 **803164**     **06164164**

**Sportello Virtuale per i Servizi di Informazione e Richiesta di Prestazioni**

**Benvenuto gentile assicurato**

con il presente servizio potrà richiedere l'indennità prevista dal Decreto legge n.18 del 17 marzo 2020 per le seguenti categorie:

- Professionisti con partita IVA e lavoratori con rapporto di collaborazione coordinata e continuativa;
- Lavoratori autonomi iscritti alla Gestione speciali dell'AGO (Artigiani, Commercianti, Coltivatori Diretti, Coloni e Mezzadri);
- Lavoratori stagionali del turismo e degli stabilimenti termali;
- Lavoratori agricoli operai a tempo determinato;
- Lavoratori dello spettacolo iscritti al Fondo pensioni dei lavoratori dello spettacolo.

La liquidazione avverrà con bonifico sul conto corrente o con bonifico domiciliato presso l'ufficio postale legato all'ultimo indirizzo presente nei nostri archivi. Non sarà necessario allegare il modello SR163.

Riceverà l'esito della sua richiesta tramite il sito (nella casella My INPS) e, per qualsiasi informazioni, si potrà rivolgere alla sede INPS di competenza relativa alla residenza.

**AVANTI** ➔

## Bonus 600 euro: passo 4

Inserisci i tuoi recapiti Telefono, Cellulare e E-mail. Ti consiglio di indicare il tuo numero di cellulare, oltre alla e-mail obbligatoria.

Clicca su **“AVANTI”**.

**◀ Sportello Virtuale per i servizi di Informazione e Richiesta di Prestazioni ▶**

**Servizi Online**


▼ **Indennità COVID-19**

- [Informazioni](#)
- [Invio domanda](#)

**Altri servizi**

**Uscita**

**Contatti**  
Per segnalare malfunzionamenti e anomalie del servizio rivolgersi a:

 **803164**     **06164164**

**Sportello Virtuale per i Servizi di Informazione e Richiesta di Prestazioni**

**Recapiti ed altre informazioni**

**Recapiti**

Telefono **	<input type="text"/>
Cellulare **	<input type="text"/>
E-mail *	<input type="text"/>

⚠ L'indirizzo e-mail e/o il numero di cellulare potranno essere utilizzati per comunicazioni inerenti la domanda di prestazione. In particolare il numero di cellulare sarà utilizzato per comunicazioni automatiche tramite sms.

**I campi contrassegnati con \* sono obbligatori**  
**E' sufficiente fornire una sola delle informazioni contrassegnate con (\*\*)**

**AVANTI** ➔

## Bonus 600 euro: passo 5

Inserisci la spunta in alto nel campo **“Richieste”** (**“Desidero...”**).

Per inserire il Tipo di Indennità che vuoi richiedere, apri il menu Categoria di Indennità e seleziona la tua Categoria.

Apri poi il secondo menu a tendina e seleziona il Tipo di Qualifica corrispondente all'attività che svolgi.

Clicca su “AVANTI”.

Sportello Virtuale per i servizi di Informazione e Richiesta di Prestazioni

Servizi Online

- Indennità COVID-19
  - Informazioni
  - Invio domanda
- Altri servizi
- Uscita
- Contatti  
Per segnalare malfunzionamenti e anomalie del servizio rivolgersi a:  
803164 06164164

Richieste

☒ Desidero inviare domanda di Indennità D.L. 18 del 17/03/2020. \*

Selezionare il Tipo di Indennità da richiedere

Categoria di Indennità: \* Professionisti e lavoratori con rapporto di collaborazione coordinata e continuativa (art.27) ▼

Tipo di Qualifica: \* ▼

I campi contrassegnati con \* sono obbligatori

INDIETRO AVANTI

## Bonus 600 euro: passo 6

Dal menu a tendina, seleziona la Modalità di pagamento tra

- Bonifico domiciliato
- Accredito su conto corrente.

Se indichi Accredito su cc, inserisci nel riquadro evidenziato l'IBAN del tuo conto corrente.

Clicca su “AVANTI”.

Sportello Virtuale per i Servizi di Informazione e Richiesta di Prestazioni

Scarica il Manuale Utente

Dettaglio pagamento

Modalità di pagamento: \* Accredito su Conto Corrente ▼

Iban: \*

I campi contrassegnati con \* sono obbligatori

Le prestazioni di importo superiore a 1000 euro, viste le disposizioni sul contrasto dell'uso del contante posso essere riscalate avvalendosi delle seguenti modalità: accredito su c/c bancario o postale, su libretto postale, su INPS card o su carte di pagamento dotate di IBAN, nominativi ed intestati al legittimo beneficiario.


INDIETRO AVANTI

## Bonus 600 euro: passo 7

Inserisci la spunta a sinistra, dopo aver letto la “Dichiarazione di responsabilità” in merito alla veridicità dei dati da te inseriti nella Domanda



Clicca su **“CONFERMA”**.



**Sportello Virtuale per i Servizi di Informazione e Richiesta di Prestazioni**  Scarica il Manuale Utente

---

**Dichiarazioni**

<input checked="" type="checkbox"/>	Dichiaro che tutte le notizie da me fornite in questo modulo ai sensi degli artt. 46, 47 e 48 del D.P.R. n. 45/2000 ed i documenti ad esso allegati rispondono a verità e sono consapevole delle conseguenze previste per chi rende dichiarazioni false (artt. 48, 75 e 76 D.P.R. 445/2000). *
-------------------------------------	--

*I campi contrassegnati con \* sono obbligatori*

 **INDIETRO** **AVANTI** 

## Bonus 600 euro: passo 8

Leggi l'Informativa sul Trattamento dei dati personali.

Clicca su **“AVANTI”**.

**Sportello Virtuale per i Servizi di Informazione e Richiesta di Prestazioni**

---

**Informativa sul trattamento dei dati personali**

**Informativa sul trattamento dei dati personali**  
(Art. 13 del d. lgs. 30 giugno 2003, n. 196, recante "Codice in materia di protezione dei dati personali")



L'Inps con sede in Roma, via Ciriaco De Mita, 21, in qualità di Titolare del trattamento, la informa che tutti i dati personali che la riguardano, compresi quelli sensibili e giudiziari, raccolti attraverso la compilazione del presente modulo, saranno trattati in osservanza dei presupposti e dei limiti stabiliti dal Codice, nonché dalla legge e dai regolamenti, al fine di svolgere le funzioni istituzionali in materia previdenziale, fiscale, assicurativa, assistenziale e amministrativa su base sanitaria.

Il trattamento dei dati avverrà, anche con l'utilizzo di strumenti elettronici, ad opera di dipendenti dell'Istituto opportunamente incaricati e istruiti, attraverso logiche strettamente correlate alle finalità per le quali sono raccolti; eccezionalmente potranno conoscere i suoi dati altri soggetti, che forniscono servizi o svolgono attività strumentali per conto dell'Inps e operano in qualità di Responsabili designati dall'Istituto. Il loro elenco completo ed aggiornato è disponibile sul sito [www.inps.it](http://www.inps.it).

I suoi dati personali potranno essere comunicati, se strettamente necessario per la definizione della pratica, ad altri soggetti pubblici o privati, tra cui Istituti di credito o Uffici Postali, altre Amministrazioni, Enti o Casse di previdenza obbligatoria.

Il conferimento dei dati è obbligatorio e la mancata fornitura potrà comportare impossibilità o ritardi nella definizione dei procedimenti che la riguardano.

L'Inps la informa, infine, che è nelle sue facoltà esercitare il diritto di accesso previsto dall'art. 7 del Codice, rivolgendosi direttamente al direttore della struttura territorialmente competente all'istruttoria della presente domanda; se si tratta di una agenzia, l'istanza deve essere presentata al direttore provinciale o subprovinciale, anche per il tramite dell'agenzia stessa.

 **INDIETRO** **AVANTI** 

## Bonus 600 euro: passo 9

Verifica i Recapiti e i Dati per il pagamento inseriti nella tua domanda.

Con i pulsanti In basso sinistra puoi:

- tornare Indietro per modificare dei dati (pulsante Indietro)
- cancellare la domanda (pulsante Abbandona).

Se i dati inseriti sono corretti clicca sul pulsante Conferma per inviare all'Inps la domanda.

Clicca su “**CONFERMA**”.

Sportello Virtuale per i Servizi di Informazione e Richiesta di Prestazioni

Recapiti	
Telefono	999999999
Cellulare	3478888888
Email	pinki@gmail.com

Dati Pagamento	
Modalità di pagamento	Bonifico domiciliato

Richiedo all'INPS l'indennità **Covid-19** D.L. 18 del 17/03/2020.  
Categoria di indennità: Professionisti e lavoratori con rapporto di collaborazione coordinata e continuativa (art.27)

Selezionando il pulsante **CONFERMA** la domanda sarà inviata e non sarà più possibile modificarla.  
Selezionando il pulsante **ABBANDONA** la domanda sarà cancellata.

INDIETRO

ABBANDONA

CONFERMA

## Bonus 600 euro: passo 10

Apri la Ricevuta per salvarla sul tuo PC o stamparla, utilizzando il pulsante **STAMPA RICEVUTA**.

Attenzione! Nella ricevuta che devi conservare, sono riportare una serie di informazioni rilevanti:

- Codice Identificativo della tua domanda
- Data di presentazione.

**Sportello Virtuale per i Servizi di Informazione e Richiesta di Prestazioni**

Gentile signore/a la sua domanda è stata inviata.  
Il riferimento per la richiesta è la sede INPS più vicina.  
I recapiti delle sedi sono consultabili sul sito [www.inps.it](http://www.inps.it) - Le sedi INPS.

Può ora procedere alla stampa della **Ricevuta della Domanda**.



*FONTE: "BibLus-net by ACCA – biblus.acca.it"*